



ANNUAL REPORT 2011-2012

Better **Banking** - Better **Life**







പ്രാതിനിധ്യ പൊതുയോഗ നോട്ടീസ്

മാന്യരെ,

ഇരിങ്ങാലക്കുട ടൗൺ സഹകരണ ബാങ്കിന്റെ വാർഷിക പൊതുയോഗം 2012 ഡിസംബർ മാസം 28–ാം തിയ്യതി വെള്ളിയാഴ്ച്ച ഉച്ചതിരിഞ്ഞ് 3.00 മണിയ്ക്ക് ബാങ്ക് ചെയർമാൻ ശ്രീ. എം.പി. ജാക്സൻ അവർകളുടെ അദ്ധ്യക്ഷതയിൽ ബാങ്കിന്റെ ഹെഡ് ഓഫീസ് കെട്ടിടത്തിനോടനുബന്ധിച്ചുള്ള ഓഡിറ്റോറിയത്തിൽ വച്ച് നടത്തുവാൻ തീരുമാനിച്ചിരിക്കുന്നതിനാൽ താങ്കളുടെ സാന്നിദ്ധ്യം സാദരം ക്ഷണിച്ചുകൊള്ളുന്നു.

ഭരണസമിതിയുടെ ആജ്ഞാനുസരണം

ടി.കെ. ദിലീപ് കുമാർ

ജനറൽ മാനേജർ

ഇരിങ്ങാലക്കുട 30.11.2012

കാര്യപരിപാടി

- 1. സ്വാഗതം
- 2. അദ്ധ്യക്ഷപ്രസംഗം
- സ്റ്റുഡന്റ്സ് ക്യാഷ് അവാർഡ് വിതരണം
- 4. 2011 ഡിസംബർ 30–ലെ പ്രാതിനിധ്യപൊതുയോഗത്തിന്റെ മിനിറ്റ്സ് റിക്കാർഡാക്കൽ
- 5. 2011–2012 വർഷത്തെ വരവ് ചെലവ് കണക്ക് അംഗീകരിക്കൽ
- 6. 2011–2012 വർഷത്തെ ഓഡിറ്റ് റിപ്പോർട്ട് അംഗീകരിക്കൽ
- 7. 2011-2012 വർഷത്തെ ലാഭവിഭജനം അംഗീകരിക്കൽ
- 8. ബൈലോ ഭേദഗതികൾ
- 9. 2010–2011, 2011–2012 വർഷത്തെ ഓഡിറ്റിൽ തടഞ്ഞ ചെലവുകൾ അംഗീകരിക്കൽ
- 10. 2013–2014 വർഷത്തെ ബഡ്ജറ്റ് അംഗീകരിക്കൽ
- 11. ഔദ്യോഗിക പ്രമേയം
- 12. അനൗദ്യോഗിക പ്രമേയങ്ങളും ചോദ്യങ്ങളും
- 13. അദ്ധ്യക്ഷൻ അനുവദിക്കുന്ന മറ്റു വിഷയങ്ങൾ
- 14. കൃതജ്ഞത



- പൊതുയോഗത്തിൽ സംബന്ധിക്കാനെത്തുന്ന പ്രതിനിധികൾ ബാങ്കിൽ നിന്നും നൽകിയിട്ടുള്ള ഐഡന്റിറ്റി കാർഡുകൾ കൊണ്ടുവരേണ്ടതാണ്.
- ചോദൃങ്ങളും പ്രമേയങ്ങളും 2012 ഡിസംബർ 26ന് പകൽ 5 മണിയ്ക്ക് മുമ്പായി ജനറൽ മാനേജർക്ക് ലഭിച്ചിരിക്കേണ്ടതാണ്.





ബാങ്ക് ഡയറക്ടർ ബോർഡ്



ശ്രീ. എം.പി. ജാക്സൻ ചെയർമാൻ



ശ്രീ. വി.എസ്. വാസുദേവൻ വൈസ് ചെയർമാൻ









ശ്രീ. ടി.കെ. വർഗ്ഗീസ് അഡ്വ. സി.ആർ.സി. മേനോൻ ശ്രീ. കെ.എസ്. കബീർ



അഡ്വ. പി.ജെ. തോമസ് ഡയറക്ടർ



ശ്രീ. കെ.കെ. ജോണി ഡയറക്ടർ



ശ്രീ. കെ.ഒ. ജോസ് പ്രൊഫഷണൽ ഡയറക്ടർ



ശ്രീ. ടി.ഐ. ജോസഫ് പ്രൊഫഷണൽ ഡയറക്ടർ



ശ്രീമതി. ഫിലോ മാത്യു ഡയറക്ടർ



ശ്രീ. എൽ.ഡി. ആന്റോ ഡയറക്ടർ





ടി.കെ. ദിലീപ് കുമാർ ജനറൽ മാനേജർ



പ്രവർത്തന റിപ്പോർട്ട്

മാന്യ മെമ്പർമാരെ,

ബാങ്കിന്റെ 94-ാമത് വാർഷിക റിപ്പോർട്ട് വളരെയേറെ സന്തോ ഷത്തോടേയും അഭിമാനത്തോടേയും അവതരിപ്പിക്കുകയാണ്. തന തായ പ്രവർത്തനശൈലിയിലൂടെ ഉജ്ജല പ്രകടനം കാഴ്ചവയ്ക്കാൻ കഴിഞ്ഞ സാമ്പത്തിക വർഷത്തിലും ബാങ്കിന് സാധിച്ചു. ഇരിങ്ങാല ക്കുട ടൗൺ സഹകരണ ബാങ്കിന്റെ ശ്രദ്ധേയമായ വളർച്ചാ നേട്ടങ്ങളിൽ നിന്നുളള ആത്മവിശ്വാസം, സമാനമായ വിജയഗാഥകൾ രചിക്കുന്നതി നുളള ഊർജ്ജം വരും വർഷങ്ങളിലും പകർന്നു നൽകുമെന്നതിൽ സംശയമില്ല. റിസർവ്വ് ബാങ്ക് ഓഫ് ഇന്ത്യയുടെ നിയന്ത്രണത്തി ലുളള കേരളത്തിലെ അർബൻ ബാങ്കുകളിൽ ഒന്നാം സ്ഥാനം നേടാൻ കഴിഞ്ഞു എന്നത് ഏറെ ആഹ്ളാദം നൽകുന്നു.

ലോകരാഷ്ട്രങ്ങളിലെല്ലാം സംഭവിച്ചതുപോലെ ഇന്ത്യൻ സമ്പദ്വ്യ വസ്ഥയുടെ വളർച്ചയും 6.5 ശതമാനമെന്ന താഴ്ന്ന നിലയിലെത്തിയിരി ക്കുകയാണ്. നാണ്യപെരുപ്പം ഉയർന്നു നിൽക്കുന്ന അവസ്ഥ തുടരുക യാണ്. വേഗത്തിലും താഴെ തട്ടിലേക്ക് പരന്നെത്തുന്നതുമായ വളർച്ചാ ലക്ഷ്യത്തോടെയുളള 11–ാം പഞ്ചവത്സരപദ്ധതിയുടെ അവസാന ഘട്ട ത്തിൽ നേരിട്ട തിരിച്ചടികളെ മറികടക്കുന്നതിനുളള സാമ്പത്തിക നവീ കരണ പരിപാടികൾക്ക് ഇന്ത്യാ ഗവൺമെന്റും റിസർവ്വ് ബാങ്ക് ഓഫ് ഇന്ത്യയും മുൻഗണന നൽകുന്നു. വിദേശ മൂലധന നിക്ഷേപ രംഗത്തെ പുതിയ നടപടികൾ ചെറുകിട വ്യവസായ, അടിസ്ഥാന സൗകര്യ മേഖ ലകളിൽ വരുത്തുന്ന ഉണർവ്വ് ബാങ്കിങ്ങ് മേഖലക്ക് സഹായകമാകുമെന്ന് കരുതാം.

സാമ്പത്തിക രംഗത്തെ തളർച്ച ബാങ്കുകളെ ബാധിച്ച് തുടങ്ങിയ ഈ അവസരത്തിലും ബിസിനസ്സ് വളർച്ച നേടിയെടുക്കുന്ന കാര്യത്തിൽ ബൃഹത്തായ സാധ്യതകളും അവസരങ്ങളുമാണ് നമുക്ക് മുമ്പിൽ തുറക്കപ്പെടുന്നത്. ഈ അവസരങ്ങൾ ഉചിതമായി ഉപയോഗപ്പെടുത്തു വാനും വെല്ലുവിളികളെ അവസരങ്ങളാക്കി മാറ്റാനും മൂല്യവർദ്ധിത സേവനം ഇടപാടുകാരിൽ എത്തിക്കുവാനും കഴിഞ്ഞാൽ വളർച്ചാ ലക്ഷ്യങ്ങളിലേക്കുളള വഴി കൂടുതൽ സുഗമമായിരിക്കും. കഴിഞ്ഞകാ ലങ്ങളിൽ പല ഘട്ടങ്ങളിലും നേരിടേണ്ടി വന്ന ശക്തമായ വെല്ലുവിളി കളെ വ്യക്തമായി നിർവചിക്കപ്പെട്ട പ്രവർത്തന പരിപാടികളിലൂടെയും ലക്ഷ്യബോധത്തോടെയും നേരിടാൻ ബാങ്കിന് കഴിഞ്ഞു എന്നത് ഏറെ ആത്മവിശ്വാസം പകരുന്നു.

ഇന്ത്യയൊട്ടുക്കും ബാങ്കിംഗ് സേവനം ലഭ്യമാക്കുകയെന്ന ഇന്ത്യാ ഗവൺമെന്റിന്റെയും റിസർവ്വ് ബാങ്ക് ഓഫ് ഇന്ത്യയുടെയും മഹത്തായ ലക്ഷ്യം കണക്കിലെടുത്ത് ഫിനാൻഷ്യൽ ഇൻക്ളൂഷൻ പരിപാടിയുടെ



ഭാഗമായി ബാങ്കിന്റെ സേവനം ഗ്രാമാന്തരങ്ങളിലേക്ക് എത്തിച്ചുകൊ ണ്ടിരിക്കുകയാണ്. പ്രവർത്തന മേഖലയായ മുകുന്ദപുരം താലൂക്കിലെ ബാങ്കിന്റെ പ്രവർത്തനം വികസന രംഗത്ത് ഒരു ചാലകശക്തിയായി പരിഗണിക്കപ്പെടുന്നു. 2011–12 സാമ്പത്തിക വർഷത്തിൽ പുതുതായി ആരംഭിച്ച തലോർ, മാള, ചാലക്കുടി, കൊടകര, ആമ്പല്ലൂർ, വെളളാ കല്ലൂർ ബ്രാഞ്ചുകൾ നല്ല നിലയിൽ പ്രവർത്തിച്ച് വരുന്നു. കൊരട്ടി, കരുവന്നൂർ, കാട്ടൂർ എന്നിവടങ്ങളിൽ 2012–13 വർഷത്തിൽ ആരംഭിച്ച ബ്രാഞ്ചുകളും ജനങ്ങൾ പ്രതീക്ഷയോടെയാണ് വരവേറ്റത്. അന്നമനട, കോടാലി, ആളൂർ എന്നീ സ്ഥലങ്ങളിൽ ബ്രാഞ്ചുകൾ ആരംഭിക്കുന്നതി നുളള റിസർവ്വ് ബാങ്ക് ഓഫ് ഇന്ത്യയുടെ അനുമതിയും ബാങ്കിന് ലഭിച്ചിട്ടുണ്ട്.

ബാങ്കിന്റെ കൊരട്ടി ബ്രാഞ്ചിന്റെ ഉൽഘാടനം 2012 ഒക്ടോബർ മാസം 7–ാം തിയ്യതി ശ്രീ. ബി.ഡി. ദേവസ്സി എം.എൽ.എ.യുടെ അദ്ധ്യക്ഷതയിൽ ബഹുമാനപ്പെട്ട എം.പി. ശ്രീ. കെ.പി. ധനപാലൻ നിർവഹിച്ചു. കരുവ ന്നൂർ ബ്രാഞ്ചിന്റെ ഉദ്ഘാടനം ഒക്ടോബർ മാസം 16–ാം തിയ്യതിയായി രുന്നു. അഡ്വ. തോമസ് ഉണ്ണിയാടൻ എം.എൽ.എ. അദ്ധ്യക്ഷത വഹിച്ച ചടങ്ങിൽ ബഹുമാനപ്പെട്ട എം.പി. ശ്രീ. കെ.പി. ധനപാലൻ ഉദ്ഘാടനം നിർവഹിച്ചു. കാട്ടൂർ ബ്രാഞ്ച് ഉദഘാടനം ചെയ്തത് ബഹുമാനപ്പെട്ട പാർലമെന്റ് മെമ്പർ ശ്രീ. പി.സി. ചാക്കോ ആയിരുന്നു. 2012 നവംബർ 1–ാം തിയ്യതി നടന്ന ഉദ്ഘാടന സമ്മേളനത്തിൽ എം.എൽ.എ അഡ്വ. തോമസ് ഉണ്ണിയാടൻ അദ്ധ്യക്ഷനായിരുന്നു.

ആഗോള ട്രെയ്ഡ് മാർക്ക് രജിസ്ട്രേഷൻ നേടിയ ബാങ്കിന്റെ ലോഗോ, മാർക്കറ്റിംഗ് / ബ്രാന്റിംഗ് പ്രവർത്തനങ്ങൾക്ക് ഏറെ ഗുണകരമായി. ബാങ്കിന്റെ കസ്റ്റമേഴ്സിന് പുതിയ ഉൽപന്നങ്ങൾ നൽകുന്ന കാര്യത്തിലും, മികച്ച സേവനം നൽകുന്ന കാര്യത്തിലും പൊതുവെ ഒരു മാർക്കറ്റിംഗ് മനോഭാവം വളർത്തിയെടുക്കുവാൻ പുതിയ ലോഗോയുടെ പ്രചരണത്തിലൂടെ സഹായകമായി. സ്വകാര്യ പുതു തലമുറ ബാങ്കുകളോട് കിടപിടിക്കുന്ന തരത്തിലുള്ള സേവനങ്ങളും, സൗകര്യങ്ങളും ഉപഭോക്തൃ സംതൃപ്തി ഉറപ്പ് വരുത്തുന്നു.

ബാങ്കിന്റെ ശക്തമായ മുന്നേറ്റത്തിന് നേതൃത്വം നൽകുന്ന ചെ യർമാനും ഒറ്റ മനസ്സോടെ പ്രവർത്തിക്കുന്ന ഡയറക്ടർ ബോർഡും സേവന തൽപരരായ ജീവനക്കാരും ബാങ്കിന്റെ വളർച്ചയിൽ നിർണ്ണായക സ്വാധീനവും പങ്കും വഹിക്കുന്നു. മാനവ വിഭവശേഷി വർദ്ധിപ്പിക്കുന്നതിനുളള പരിശീലന പരിപാടികൾ ജീവനക്കാരുടെ ഉൽപാദനക്ഷമതയും, കാര്യക്ഷമതയും വർദ്ധിപ്പിക്കുന്നതിന് സഹായ കമായി.

2012 മാർച്ച് മാസത്തിൽ അവസാനിച്ച സാമ്പത്തിക വർഷത്തിൽ ഓഹരി മൂലധനം 56 ശതമാനം ഉയർന്ന് 8.37 കോടി രൂപയിലെത്തി. 'എ' ക്ലാസ്സ് മെമ്പർമാരുടെ എണ്ണം 26109 ആണ്. ബാങ്കിന്റെ ബിസിന സ്സ് 53 ശതമാനം വർദ്ധനവോടെ 595 കോടി രൂപയിലെത്തി. ആകെ നിക്ഷേപങ്ങൾ 55 ശതമാനം വളർന്ന് 359 കോടി രൂപയായും വായ്പകൾ 49 ശതമാനം വളർന്ന് 236 കോടിയായും മാറി. ബാങ്കിന്റെ അറ്റാ ദായം 1.68 കോടി രൂപയാണ്. ബാങ്കിന്റെ ഫണ്ടുകളും റിസർവ്വുകളും 37 കോടി രൂപയായി ഉയർന്നു. അറ്റ നിഷ്ക്രിയ ആസ്തി പൂജ്യം ശതമാനമായി നിയന്ത്രിച്ചിരിക്കുന്നു. ബാങ്കിന്റെ മൂലധന പര്യാപ്തത 10 ശതമാനത്തിനടുത്താണ്. എല്ലാ വർഷവും മെമ്പർമാർക്ക് ഡിവിഡന്റ് വിതരണം ചെയ്യുന്ന ബാങ്കിന് റിസർവ്വ് ബാങ്ക് ഓഫ് ഇന്ത്യ



ഗ്രേഡ് 1 സ്ഥാനവും ഉയർന്ന റേറ്റിംഗും നൽകിയപ്പോൾ സഹകരണ ഡിപ്പാർട്ട്മെന്റ് 'എ' ക്ലാസ്സ് സ്ഥാനം നൽകിയിരിക്കുന്നു.

ബാങ്കിന്റെ മെയിൻ ബ്രാഞ്ചിൽ സ്ഥാപിച്ചിരിക്കുന്ന എ.ടി.എം. തടസ്സo കൂടാതെ പ്രവർത്തിച്ചുവരുന്നു. ഇന്ത്യയിലെവിടെയുമുളള എ.ടി.എം.ക ളിൽ ഉപയോഗിക്കാവുന്ന വിധം Rupay Debit/ATM card സൗകര്യം NPCI, C-edge എന്നീ സ്ഥാപനങ്ങളുമായി സഹകരിച്ച് ഉടൻ ആരംഭിക്കുന്നു. ഗ്രാമീണ മേഖലയുടെ ശാക്തീകരണത്തിന് ഇൻഫർമേഷൻ ടെക്നോ ഉജിയുടെ അനന്തമായ സാധ്യതകൾ ഉപയോഗപെടുത്തുവാൻ ബാങ്ക് പ്രത്യേകം ശ്രദ്ധ പതിപ്പിക്കുന്നു. NEFT, RTGS തുടങ്ങിയ സംരംഭങ്ങൾ വിജയകരമായി ബാങ്കിൽ നടപ്പിലാക്കിയിരിക്കുന്നു.

ബാങ്ക് ബൈലോയിലെ പ്രവർത്തന പരിധി, ഓഹരികൾ തുടങ്ങി യവയിലെ ഭേദഗതി നിർദ്ദേശങ്ങൾ പ്രാതിനിധ്യ പൊതുയോഗത്തിന്റെ അജ്ഞ്ടയിൽ ഉൾപ്പെടുത്തിയിരിക്കുന്നു. 2011–12 വർഷത്തെ ഓഡിറ്റ് റിപ്പോർട്ടിന് അനുസൃതമായി അറ്റാദായ വിഭജനം, വരവ് ചെലവ് കണ ക്ക്, ഓഡിറ്റ് റിപ്പോർട്ട് അംഗീകരിക്കൽ, ബൈലോ ഭേദഗതി നിർദ്ദേശം ബഡ്ജറ്റ് അംഗീകരിക്കൽ, അംഗീകരിക്കൽ എന്നിവയോടൊപ്പം ബാങ്കിന്റെ വികസന പ്രവർത്തനങ്ങളെ കുറിച്ച് വിശദീകരിക്കുന്നതിന് കൂടിയാണ് ഈ പ്രാതിനിധ്യ പൊതുയോഗം വിളിച്ചു ചേർത്തിരിക്കു ന്നത്. ബാങ്ക് മെമ്പർമാരുടെ മക്കളിൽ എസ്.എസ്.എൽ.സി., പ്ലസ് ടു പരീക്ഷകളിൽ ഉന്നത വിജയം നേടിയ കുട്ടികൾക്കുളള ക്യാഷ് അവാർഡുകളും പ്രാതിനിധ്യ പൊതുയോഗത്തിൽ വെച്ച് നൽകുന്നതിന് തീരുമാനിച്ചിരിക്കുന്നു.

റിസർവ്വ് ബാങ്ക് ഓഫ് ഇന്ത്യ, സഹകരണവകുപ്പ് എന്നിവയുടെ ഉദ്യോഗസ്ഥർ നൽകിയ വിലയേറിയ ഉപദേശങ്ങൾക്കും പ്രാതിനിധ്യ പൊതുയോഗ പ്രതിനിധികളുടേയും, മറ്റ് മെമ്പർമാരുടേയും സഹായ സഹകരണങ്ങൾക്കും, ഇടപാടുകാർ, നാട്ടുകാർ മറ്റ് അഭ്യുദയകാംഷി കൾ എന്നിവരുടെ ശക്തമായ പിന്തുണക്കും ഹൃദയംഗമമായ നന്ദി രേഖ പ്പെടുത്തികൊണ്ട് ഈ റിപ്പോർട്ടും കണക്കുകളും പൊതുയോഗത്തിന്റെ അംഗീകാരത്തിനായി സമർപ്പിച്ചുകൊള്ളുന്നു.

ഭരണസമിതിയുടെ ആജ്ഞാനുസരണം

ടി.കെ. ദിലീപ് കുമാർ

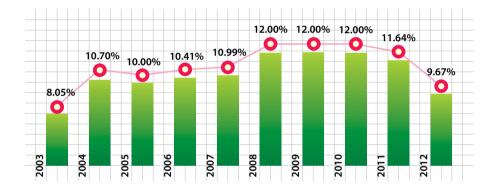
ജനറൽ മാനേജർ

ഇരിങ്ങാലക്കുട 30.11.2012

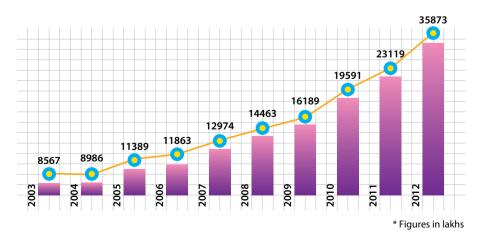
Progress Report of the Bank for the last 10 years



Share Capital

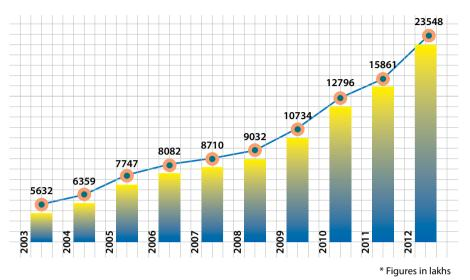


Capital Adequacy

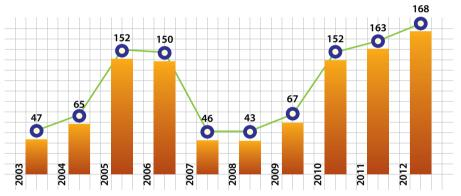


Deposits





Advances



* Figures in lakhs

Net Profit







Receipts and Disbursements Statement

HEAD OF ACCOUNTS	RECEIPT	PAYMENT
SHARE CAPITAL	Amount In Rs.	Amount In Rs.
A-Class Share	34,750,100.00	4,713,300.00
B-Class Share	6,240.00	6,385.00
Group Total	34,756,340.00	4,719,685.00
DEPOSITS		
Fixed Deposits		
P.J.D/D.J.D	1,048,345,106.00	866,866,822.19
Fixed Deposits	2,276,743,392.00	1,339,627,593.00
Recurring Deposit	11,752,440.00	8,328,189.00
Matured Deposit	198,292,802.00	180,630,767.00
Balance In Deposits	282,080.00	529,828.00
Savings Bank		
S.B. Accounts	3,362,981,190.35	3,278,267,154.01
In-Operated Accounts	2,073,232.15	2,228,557.82
Current Accounts		
C.D. Accounts	4,575,275,622.95	4,524,209,072.64
Business Cash Credit Cr.	370,150.00	356,548.80
Staff Overdrat Cr.	22,069.72	6,482.19
Overdraft Cr.	2,012,706.93	1,345,719.79
Special Overdraft Cr.	164,821.37	332,730.81
Money At Call & Short Notice		
Notice/Call Deposits		125,000.00
Group Total	11,478,315,613.47	10,202,854,465.25
BORROWINGS		
Loan Taken From Bank Deposit	76,000,000.00	76,000,000.00
Group Total	76,000,000.00	76,000,000.00
LOANS		
Short Term Loan		
Gold Loan	1,081,652,122.00	1,228,142,339.00
Overdraft	843,355,295.49	1,026,412,306.52
Spl. Overdraft	43,504,729.00	43,832,942.18
Business Cash Credit	807,939,455.05	926,312,656.85
Medium Term Loan		
S.T. Loan	1,417,436.00	930,800.00
A.R.C. Principal (Head Office)	150,000.00	
Special H.P.Loan (Home)	47,330.00	
Special H.P.Loan (Computer)	14,200.00	

M.T. Loan	275,531,533.00	427,315,000.00
F.D. Loan	454,037,091.00	478,041,238.00
R.D Loan	848,327.00	10,22,825.00
Loans Under A.R.C	22,218,618.50	16,907,004.00
Staff Vehicle Loan	467,859.00	340,000.00
H.P. Loan	16,370.00	
Long Term Loan		
Staff House Loan	2,555,219.60	332,000.00
Staff Spl. Loan	339,968.00	195,900.00
Staff Overdraft	119,458,360.95	118,650,462.6
House Loan	20,160,677.00	61,822,599.00
Business Loan	102,006,533.00	214,350,000.00
Staff Car Loan	237,003.00	
Education Loan	632,769.00	740,744.00
Group Total	3,776,590,896.59	4,545,348,817.10
INTEREST ON LOANS		
M.T. Loan Interest	65,252,355.00	
M.T. Loan Penal Interest	134,105.00	
L.T. Loan Interest	6,455.00	
S.T. Loan Interest	291,356.00	
S.T. Loan Penal Interest	11,086.00	
H.P. Loan Interest	2,924.00	
A.R.C Interest	8,284,138.00	
F.D. Loan Interest	4,283,443.00	
R.D. Loan Interest	11,481.00	
O.D. Interest	52,154,501.00	
Sp. Od Interest	3,442,547.00	
Staff O.D Interest	958,176.00	
Gold Loan Interest	40,147,758.00	
Gold Loan Penal Interest	956,302.00	
Staff House Loan Interest	203,288.40	
Staff Vehicle Loan Interest	93,259.00	
Staff Sp. Loan Interest	35,074.00	
Late Fee / Interest Received	2,701.00	
House Loan Interest	8,925,050.00	
Business Loan Int.	22,529,333.00	
Business Loan Ovdue Int.	14,569.00	
Special H.P. Loan Interest	30,676.00	
Bcc Interest	35,401,441.00	
A.R.C. Interest (Head Office)	204,926.00	
Staff Car Loan Interest	37,990.00	
Education Loan Interest	267,264.00	
Group Total	243,682,198.40	
INTEREST ON DEPOSITS		
P.J.D/ D.J.D Interest		109,357,611.8
F.D. Interest		73,539,135.00
R.D. Interest		955,485.00

S.B. Interest		8,044,587.00
Notice Deposit Interest		61,586.00
Interest On Borrowings		206,264.00
In-Op. A/C Interest		261,414.00
Interest Subsidy		4,496,274.00
Group Total		196,922,356.8
ESTABLISHMENT EXPENSES		
Salary		39,658,079.00
Exgratia/Bonus		696,500.00
Medical Aid		1,500.00
P.F. Contribution		4,259,911.00
S.W.F. Contribution		68,220.00
L.W.F. Contribution		1,296.00
E.D.L.I. Contribution		32,979.00
P.F. Administration Charge		353,159.00
Gratuvity Premium		100,000.00
Staff Training		139,500.00
Gratuity		6,731.00
Staff Uniform		37,164.00
Staff Spectacle Allowance		8,000.00
Group Total		45,363,039.00
MISCELLANEOUS RECEIPTS		
A.R.C Other Charges	129,557.00	172,408.00
Entrance Fee	10,749.00	
Writing Fee	5,110.00	4,940.00
Locker Rent	476,400.00	
Land Income & Expenses	90.00	640.00
Commission	195,227.00	10,936.00
		19,041.00
Notice Charge	74,755.00	19,041.00
	74,755.00 4,536,063.42	
Printing & Stationery		915,147.20
Printing & Stationery Service Tax	4,536,063.42	915,147.23 1,300,229.75
Notice Charge Printing & Stationery Service Tax Miscellaneous Income Discount Received On Library Books	4,536,063.42 1,430,338.53	915,147.23 1,300,229.75 10,889.00
Printing & Stationery Service Tax Miscellaneous Income Discount Received On Library Books	4,536,063.42 1,430,338.53 159,566.55	915,147.23 1,300,229.75
Printing & Stationery Service Tax Miscellaneous Income Discount Received On Library Books Interest On Investments	4,536,063.42 1,430,338.53 159,566.55 5,510.00	915,147.23 1,300,229.75
Printing & Stationery Service Tax Miscellaneous Income Discount Received On Library Books Interest On Investments T.D.C.B. Dividend	4,536,063.42 1,430,338.53 159,566.55 5,510.00 87,213,740.30	915,147.23 1,300,229.75
Printing & Stationery Service Tax Miscellaneous Income Discount Received On Library Books Interest On Investments T.D.C.B. Dividend T.D.C.B.Rf. Interest	4,536,063.42 1,430,338.53 159,566.55 5,510.00 87,213,740.30 1,000.00	915,147.23 1,300,229.73 10,889.00
Printing & Stationery Service Tax Miscellaneous Income Discount Received On Library Books Interest On Investments T.D.C.B. Dividend T.D.C.B.Rf. Interest Taxi Fare	4,536,063.42 1,430,338.53 159,566.55 5,510.00 87,213,740.30 1,000.00 896.00 233,648.00	915,147.23 1,300,229.73 10,889.00 402,584.00
Printing & Stationery Service Tax Miscellaneous Income Discount Received On Library Books Interest On Investments T.D.C.B. Dividend T.D.C.B.Rf. Interest Taxi Fare Advt Charges	4,536,063.42 1,430,338.53 159,566.55 5,510.00 87,213,740.30 1,000.00 896.00	915,147.23 1,300,229.73 10,889.00 402,584.00 3,504,859.50
Printing & Stationery Service Tax Miscellaneous Income Discount Received On Library Books Interest On Investments T.D.C.B. Dividend T.D.C.B.Rf. Interest Taxi Fare Advt Charges Water & Electricity	4,536,063.42 1,430,338.53 159,566.55 5,510.00 87,213,740.30 1,000.00 896.00 233,648.00 1,368.00 100,506.00	915,147.23 1,300,229.73 10,889.00 402,584.00 3,504,859.50 2,709,190.92
Printing & Stationery Service Tax Miscellaneous Income Discount Received On Library Books Interest On Investments T.D.C.B. Dividend T.D.C.B.Rf. Interest Taxi Fare Advt Charges Water & Electricity Postage	4,536,063.42 1,430,338.53 159,566.55 5,510.00 87,213,740.30 1,000.00 896.00 233,648.00 1,368.00 100,506.00 13,801.00	915,147.23 1,300,229.75 10,889.00 402,584.00 3,504,859.50 2,709,190.92 121,480.50
Printing & Stationery Service Tax Miscellaneous Income Discount Received On Library Books Interest On Investments T.D.C.B. Dividend T.D.C.B.Rf. Interest Taxi Fare Advt Charges Water & Electricity Postage Books & Periodicals	4,536,063.42 1,430,338.53 159,566.55 5,510.00 87,213,740.30 1,000.00 896.00 233,648.00 1,368.00 100,506.00 13,801.00 5,160.00	915,147.20 1,300,229.75 10,889.00 402,584.00 3,504,859.50 2,709,190.92 121,480.50 97,760.00
Printing & Stationery Service Tax Miscellaneous Income Discount Received On Library Books Interest On Investments T.D.C.B. Dividend T.D.C.B.Rf. Interest Taxi Fare Advt Charges Water & Electricity Postage Books & Periodicals A.M.C. Of Various Equipments	4,536,063.42 1,430,338.53 159,566.55 5,510.00 87,213,740.30 1,000.00 896.00 233,648.00 1,368.00 100,506.00 13,801.00 5,160.00 5,000.00	915,147.23 1,300,229.75 10,889.00 402,584.00 3,504,859.50 2,709,190.92 121,480.50 97,760.00 752,128.00
Printing & Stationery Service Tax Miscellaneous Income Discount Received On Library Books Interest On Investments T.D.C.B. Dividend T.D.C.B.Rf. Interest Taxi Fare Advt Charges Water & Electricity Postage Books & Periodicals A.M.C. Of Various Equipments Income Tax (Bank)	4,536,063.42 1,430,338.53 159,566.55 5,510.00 87,213,740.30 1,000.00 896.00 233,648.00 1,368.00 100,506.00 13,801.00 5,160.00 5,000.00 2,065,159.00	915,147.20 1,300,229.75 10,889.00 402,584.00 3,504,859.50 2,709,190.92 121,480.50 97,760.00 752,128.00 15,264,702.00
Printing & Stationery Service Tax Miscellaneous Income Discount Received On Library Books Interest On Investments T.D.C.B. Dividend T.D.C.B.Rf. Interest Taxi Fare Advt Charges Water & Electricity Postage Books & Periodicals A.M.C. Of Various Equipments Income Tax (Bank) Service Charges	4,536,063.42 1,430,338.53 159,566.55 5,510.00 87,213,740.30 1,000.00 896.00 233,648.00 1,368.00 100,506.00 13,801.00 5,160.00 5,000.00	915,147.20 1,300,229.75 10,889.00 402,584.00 3,504,859.50 2,709,190.92 121,480.50 97,760.00 752,128.00 15,264,702.00 853.00
Printing & Stationery Service Tax	4,536,063.42 1,430,338.53 159,566.55 5,510.00 87,213,740.30 1,000.00 896.00 233,648.00 1,368.00 100,506.00 13,801.00 5,160.00 5,000.00 2,065,159.00	915,147.20 1,300,229.75 10,889.00 402,584.00 3,504,859.50 2,709,190.92 121,480.50 97,760.00 752,128.00 15,264,702.00

Committee Sitting Fee		
Outhithing onling i de		315,200.00
Telephone		899,009.00
Repairs		305,250.00
Rates & Taxes		66,199.00
Coolie & Transporting		187,181.00
Branch Offices Rent		1,876,428.00
Study Tour		242,998.00
Insurance		2,712,943.00
Audit Cost		1,066,337.00
Sale Officer Cost		402,960.00
Affiliation Fee		1,000.00
G.B & Election		15,317.00
Cash AWard To Students		88,000.00
T.A. & D.A		297,550.75
Interior Decoration Consult. Fee		1,228,849.50
Presidents Honorarium		62,000.00
Labour Registration Fee		2,000.00
Clearing House Rent		25,094.00
Subscription Fees		33,000.00
Ele.Inspection Scrutiny Fee		16,012.00
Sweeper Allowance		348,228.00
Security Guards Contract Amount		857,929.00
Income Tax Preparation Fee		29,675.00
Festival Allow.To Sweepers & Sec.Guards		42,125.00
Librarian Allowance		74,000.00
Amballoor Br. Strong Room Construction		30,000.00
Vice Chairmans Honorarium		20,000.00
	96,795,245.80	20,000.00 38,478,348.37
Vice Chairmans Honorarium	96,795,245.80 250.00	•
Vice Chairmans Honorarium Group Total		•
Vice Chairmans Honorarium Group Total Staff Security Deposit		38,478,348.37
Vice Chairmans Honorarium Group Total Staff Security Deposit R.F. Invested		38,478,348.37 8,300,000.00
Vice Chairmans Honorarium Group Total Staff Security Deposit R.F. Invested Undistributed Profit	250.00	38,478,348.37 8,300,000.00
Vice Chairmans Honorarium Group Total Staff Security Deposit R.F. Invested Undistributed Profit Profit on Sale of Fixed Assets	250.00	38,478,348.37 8,300,000.00
Vice Chairmans Honorarium Group Total Staff Security Deposit R.F. Invested Undistributed Profit Profit on Sale of Fixed Assets Investments	250.00	38,478,348.37 8,300,000.00 16,240,157.87
Vice Chairmans Honorarium Group Total Staff Security Deposit R.F. Invested Undistributed Profit Profit on Sale of Fixed Assets Investments Govt. Of India Securities	250.00 258,918.00 72,550,000.00	8,300,000.00 16,240,157.87
Vice Chairmans Honorarium Group Total Staff Security Deposit R.F. Invested Undistributed Profit Profit on Sale of Fixed Assets Investments Govt. Of India Securities Staff Security Investment	250.00 258,918.00 72,550,000.00 250.00	8,300,000.00 16,240,157.87
Vice Chairmans Honorarium Group Total Staff Security Deposit R.F. Invested Undistributed Profit Profit on Sale of Fixed Assets Investments Govt. Of India Securities Staff Security Investment Reserve Fund	250.00 258,918.00 72,550,000.00 250.00 8,362,237.87	8,300,000.00 16,240,157.87
Vice Chairmans Honorarium Group Total Staff Security Deposit R.F. Invested Undistributed Profit Profit on Sale of Fixed Assets Investments Govt. Of India Securities Staff Security Investment Reserve Fund Building Fund	250.00 258,918.00 72,550,000.00 250.00 8,362,237.87 1,500,000.00	38,478,348.37 8,300,000.00 16,240,157.87 433,371,500.00
Vice Chairmans Honorarium Group Total Staff Security Deposit R.F. Invested Undistributed Profit Profit on Sale of Fixed Assets Investments Govt. Of India Securities Staff Security Investment Reserve Fund Building Fund Common Good Fund	250.00 258,918.00 72,550,000.00 250.00 8,362,237.87 1,500,000.00 100,000.00	38,478,348.37 8,300,000.00 16,240,157.87 433,371,500.00 76,800.00
Vice Chairmans Honorarium Group Total Staff Security Deposit R.F. Invested Undistributed Profit Profit on Sale of Fixed Assets Investments Govt. Of India Securities Staff Security Investment Reserve Fund Building Fund Common Good Fund Death Fund	250.00 258,918.00 72,550,000.00 250.00 8,362,237.87 1,500,000.00 100,000.00	38,478,348.37 8,300,000.00 16,240,157.87 433,371,500.00 76,800.00 56,250.00
Vice Chairmans Honorarium Group Total Staff Security Deposit R.F. Invested Undistributed Profit Profit on Sale of Fixed Assets Investments Govt. Of India Securities Staff Security Investment Reserve Fund Building Fund Common Good Fund Death Fund Education Fund	250.00 258,918.00 72,550,000.00 250.00 8,362,237.87 1,500,000.00 100,000.00 40,000.00	38,478,348.37 8,300,000.00 16,240,157.87 433,371,500.00 76,800.00 56,250.00
Vice Chairmans Honorarium Group Total Staff Security Deposit R.F. Invested Undistributed Profit Profit on Sale of Fixed Assets Investments Govt. Of India Securities Staff Security Investment Reserve Fund Building Fund Common Good Fund Death Fund Education Fund Staff Welfare Fund (Bank)	250.00 258,918.00 72,550,000.00 250.00 8,362,237.87 1,500,000.00 100,000.00 40,000.00 500,000.00	38,478,348.37 8,300,000.00 16,240,157.87 433,371,500.00 76,800.00 56,250.00
Vice Chairmans Honorarium Group Total Staff Security Deposit R.F. Invested Undistributed Profit Profit on Sale of Fixed Assets Investments Govt. Of India Securities Staff Security Investment Reserve Fund Building Fund Common Good Fund Death Fund Education Fund Staff Welfare Fund (Bank) Professional Education Fund	250.00 258,918.00 72,550,000.00 250.00 8,362,237.87 1,500,000.00 100,000.00 40,000.00 500,000.00	38,478,348.37 8,300,000.00 16,240,157.87 433,371,500.00 76,800.00 56,250.00
Vice Chairmans Honorarium Group Total Staff Security Deposit R.F. Invested Undistributed Profit Profit on Sale of Fixed Assets Investments Govt. Of India Securities Staff Security Investment Reserve Fund Building Fund Common Good Fund Death Fund Education Fund Staff Welfare Fund (Bank) Professional Education Fund FURNITURE & FITTINGS Furniture & Fixtures	250.00 258,918.00 72,550,000.00 250.00 8,362,237.87 1,500,000.00 100,000.00 40,000.00 500,000.00	38,478,348.37 8,300,000.00 16,240,157.87 433,371,500.00 76,800.00 56,250.00 40,000.00 709,922.00
Vice Chairmans Honorarium Group Total Staff Security Deposit R.F. Invested Undistributed Profit Profit on Sale of Fixed Assets Investments Govt. Of India Securities Staff Security Investment Reserve Fund Building Fund Common Good Fund Death Fund Education Fund Staff Welfare Fund (Bank) Professional Education Fund FURNITURE & FITTINGS	250.00 258,918.00 72,550,000.00 250.00 8,362,237.87 1,500,000.00 100,000.00 40,000.00 500,000.00	38,478,348.37 8,300,000.00 16,240,157.87 433,371,500.00 76,800.00 56,250.00 40,000.00

Core Banking System		2,557,237.00
Fire Fighting System		509,206.00
H.O. New Building Wood Works		616,039.00
H.O. New Building Lift		1,000,000.00
H.O. New Building Electric FiTtings		247,106.87
Furniture & Fixtures (2011-12)		20,311,401.00
Computer Purchased (2011-12)		1,801,333.00
Group Tota	al	30,399,200.87
MOVABLE & IMMOVABLE PROPERTIES	ui e	33,333,233.37
H.O. New Building Complex		8,115,516.09
H.O. New Bldg. False Ceiling		31,008.00
H.O. New Building Electrification		1,073,815.00
Nada Branch Strong Room Construction		574,718.00
H.O. New Building Plumbing Works		102,405.87
H.O. New Building Plumbing Materials		96,363.20
H.O. New Building Interior Decoration		1,403,371.10
Group Tota	al	11,397,197.26
Dividend	4,832,297.00	2,801,645.00
N.B.A.(Acquired In Satisfaction Of Claims Non Banking Assets	2,672,020.00	254,569.00
WITHDRAWAL FROM BANK ACCOUNTS	, ,	,
Fixed Deposits		
S.B.T.Fixed Deposit	1,819,444,207.00	1,833,919,398.00
S.B.I Fixed Deposit	135,000,000.00	230,000,000.00
T.D.C.B. Fixed Deposit	516,819,766.00	487,254,101.00
IOB Fixed Deposit		20,000,000.00
S.I.B. Fixed Deposit		10,010,000.00
Current Deposits		
S.B.I. Cd Account No.10307101780	62,234,533.00	63,317,398.00
State Bank Of India-30315183530, Thrissur	662,680,579.50	667,530,818.05
S.B.I Amballoor A/C No- 32225977733	550.00	10,000,550.00
S.B.I Chalakudy A/C No -32227675061	7,000,338.00	25,200,000.00
S.B.T. C.D. Account No. 57069906127	1,655,608,390.00	1,640,291,472.00
S.B.T. C.D A/C 57069906116 (Nada Br)	605.00	248,000.00
S.B.T CD -67064155624,Thrissur	605.00	
S.B.T.CD A/C No.67175494242(Thalore)	9,300,661.00	19,000,000.00
K.S.C.B Mask C.D.No.998.179.20497	71,658,465.66	75,009,112.00
K.S.C.B. Cd Account No. 10-105-20031	1,722,971.00	2,000,000.00
K.S.C.B. Aimas C.D A/C 998.105.20112	2,250,150.00	2,205,000.00
T.D.C.B. C.D. A/C.10702026187 (Old No:6)	370,759,340.39	386,612,527.52
T.D.C.B C.D A/C (Nada Br)-10702026325	35,193,440.00	33,965,454.00
T.D.C.B C.D A/C (Main Br-Tcr)10701058950	702,430.00	44,307.00
T.D.C.B C.D A/C 88 (Ktc)	537,565.46	
T.D.C.B C.D A/C 85 (Kgra)	398,106.11	
T.D.C.B C.D A/C 86 (Market)	721,710.53	
T.D.C.B C.D A/C 87 (Cheloor)	474,089.42	
T.D.C.B C.D A/C (Mala Br) 80001946234	2,370,940.00	9,500,000.00

T.D.C.B Cd A/C (Kodakara)80001968054	8,300,056.00	10,900,000.00
H.D.F.C (L.K.B.) C.D. No.3470380000138	300,000.00	300,000.00
HDFC Bank C.D A/C (DD) -00570380000541	25,363,232.50	25,403,665.03
HDFC Bank (CD) A/C 03470380000172(Rtgs)	157,614,769.22	159,135,834.15
Federal Bank C.D. Account No. 31197	5,249,851.00	6,230,056.00
Federal Bank Mumbai Cd 10990200083228	521,496,017.00	521,514,377.00
C.S.B. C.D A/C No. 0026-00855381-195001	2,399,143.00	2,537,920.00
S.I.B. C.D. Account No.0028073000000781	16,271,864.00	16,374,000.00
Out the Built		
Savings Bank	04 000 00	000.00
T.D.C.B SB A/C 338 (Thanissery)	21,098.00	368.30
T.D.C.B. P.F. A/C		945.00
Group Total	6,091,895,473.79	6,258,505,303.05
ADJUSTING HEADS DUE TO BANK		
Staff Festival Advance	2,148,650.00	2,156,390.00
H.O. Building Interior Decoration (Obj)	1,403,371.10	
H.O. Building Electrification (Objected)	1,071,009.00	
Advance A/C	20,163,552.30	19,365,527.30
B/C Being B/R As Per Contra	1,103,652,298.64	1,097,878,622.63
Computers Objected	682,165.00	
Vehicles Objected	1,469,347.00	
Fire Fighting System Objected	509,206.00	
Interior Decoration Cons. Fee[Due To]	513,041.00	
H.O. New Building Plumbing Works (Obj)	102,405.87	
H.O.New Building [Objected]	8,115,516.09	
H.O.New Bldg False Ceiling Work (Obj)	31,008.00	
H.O. New Building Plumbing Materials (O)	96,363.20	
Insur. Premium Receivable [Iffco-Tokio]	300,674.00	253,306.00
H.O.New Building Wood Works (Objected)	616,039.00	
H.O.New Building Lift (Objected)	1,000,000.00	
H.O.New Building Electric Fittings (Obj)	247,106.87	
H.O.New Bldg. Electrification(Objected)	2,806.00	
Core Banking System Objected	2,557,237.00	
Advance Income Tax	5,000,000.00	7,500,000.00
Telephone Deposit		5,000.00
KSEB Security Deposit		108,000.00
Customer Care Executive Allowance		600,000.00
Technical Support Excutive Allowance		54,000.00
Temporary Staff Allowance		178,350.00
Group Total	1,149,681,796.07	1,128,099,195.93
ADJUSTING HEADS DUE BY BANK		
Employees Providend Fund	8,646,044.00	7,363,563.00
Staff Welfare Fund	116,760.00	107,160.00
Staff L.W.F	1,944.00	1,944.00
M.O/Suspense Account	25,779,706.50	23,669,208.00
Staff L.I.C	1,211,984.70	1,205,743.30
	1,313,205.00	1,276,320.00

Earnest Money Deposit	1,800,000.00	1,800,000.00
Administration Fee	2,667,990.00	485,900.00
Legal Fee	1,294,628.00	254,575.00
Pay Order A/C	736,462,481.20	736,449,268.20
Auction/Sale of Fixed Assets	22,000.00	
Security Deposit	556,508.00	
B/R Being B/C As Per Contra	1,097,878,622.63	1,103,652,298.64
Iffco-Tokio Insurance	759,690.00	740,016.00
Gratuity Payment	1,000,000.00	1,000,000.00
Sales Tax	85,869.00	85,869.00
Additional Security Deposit	156,586.00	
Mask Account	79,446,043.66	79,446,043.66
Branch Account	3,987,622,642.97	3,987,622,642.97
Aimas Account	2,250,150.00	2,250,150.00
D.D. Scheme	29,244,200.21	29,244,200.21
Labour Welfare Cess		7,362.00
Group Total	5,978,317,055.87	5,976,662,263.98
Total	29,017,762,350.86	28,975,891,044.55
Opening & Closing Balance	52,690,742.50	94,562,048.81
Grand Total	29,070,453,093.36	29,070,453,093.36



Profit & Loss Account

31.03.2011	EXPENDITURE	31.03.2012	31.03.2011	INCOME	31.03.2012
179947408.55	1. Interest on Deposits, borrowings, etc	246561360.26	183083748.00	1. a) Interest on Loans and advances	251501136.40
54895132.00	2. Salaries and allowances and providend fund	45363039.00	90565591.00	b) Interest on investment	102073592.30
182700.00	3. Director's and local committee member's	397200.00	321358.00	2. Commission, exchange and brokerage	195227.00
	fees and allowances			3. Subsidies and donations	
6028470.13	4. Rent, rates, taxes, insurance, lighting, etc	8785632.67		4. Income from non-banking assets	258918.00
	5. Law charges			and profit from sale of or dealing	
580745.00	6. Postage, telegrams and telephone charges	998228.50		with such assets	
719735.00	7. Auditors fees	1066337.00	16575230.95	5. Other receipt	23027229.54
4800994.41	8. Depreciation and repairs to property	6596439.04		6. Loss (if any)	
1640482.03	9. Stationery, printing and advertisement, etc	4420006.73			
	10. Loss from sale of or dealing with				
	non-banking assets				
25510102.96	11. Other Expenditure	46047534.72			
16240157.87	12. Balance of Profit	16820325.32			
290545927.95	Total	377056103.24	290545927.95	Total	377056103.24





31.03.2011	CAPITAL & LIABILITIES	31.03.	2012
	1.CAPITAL		
115000000.00	1. Authorised Capital		
10000000.00	1000000 Shares of Rs.100/- each (A class)	10000000.00	
500000.00	1000000 Shares of Rs.5/- each (B class)	500000.00	
1000000.00	10000 Shares of Rs.1000/- each (C class)	1000000.00	115000000.00
53615395.00	II. Subscribed Capital		
53606800.00	536068 A class Shares of Rs.100	83643600.00	
8595.00	1719 B class Shares of Rs.5/- each	8450.00	83652050.00
53615395.00	III.AMOUNT CALLED UP		
53606800.00	A class Shares of Rs.100	83643600.00	
8595.00	B class Shares of Rs.5/- each	8450.00	83652050.00
	Less calls unpaid		
	On NIL shares Rs.Nil each		
	On (iii) above held by		
53615395.00	(a) individuals	83652050.00	
	(b) Co-operative Institutions		
	(c) State Government		
	2.RESERVE FUND AND OTHER RESERVES		
55811868.78	i. Statutory Reserve	64174106.65	
	ii. Agricultural credit stabilisation fund		
14515154.19	iii.Building Fund	16015154.19	
133675.95	iv. Dividend Equalisation Fund	133675.95	80322936.79
	v. Special Bad and Doubtful Debts Reserve		
	vi. Bad and Doubtful Debts Reserve		
1167048.42	a. Reserve for Bad and Doubtful Debts	1167048.42	
40878298.91	b. Provision for NPA	40580980.00	
81750718.07	c. Provision for Additional NPA	81750718.07	
9846082.22	d. Provision for Overdraft exceeding limit	12209788.56	135708535.05
	vii. Investment and Depreciation		
45202000.00	a) Provision for Depreciation on Govt. Securities	48704000.00	48704000.00
	viii.Other funds and Reserves		
472741.57	a. Common good fund	495941.57	
3483429.56	b. Bonus Fund (for employees)	3483429.56	
308504.92	c. Death fund (for members)	352254.92	
13200000.00	d. Provision for future contingencies	17100000.00	
2869513.35	e. Capital Reserve fund	2869513.35	
8404954.13	f. Provision for Bad & Doubtful Assets	1075367.00	
8547264.87	g. Building Recoupment Fund (New)	9027264.87	
5880126.09	h. Contingent provision against standard assets	8918986.00	
19444200.00	i. Provision for Premium paid on Govt. securities	21172700.00	
7500000.00	j. Investment fluctuation reserve fund	7500000.00	
10529000.00	k. Medical Benefit scheme Recoupment Fund	10529000.00	

17500000.00	I. Provision for income tax	20000000.00	
165000.00	m. Provision for Fringe Benefit Tax	165000.00	
103000.00	n. Professional Education Cess	812008.00	
1435993.00	o. Provision for Rent Receivable	1596184.00	
500000.00	p. Staff Welfare Fund	1000000.00	106097649.27
300000.00	3.PRINCIPAL/SUBSIDIARY STATE PARTNERSHIP FUND ACCOUNT	1000000.00	100097049.27
	For share capital of		
	(i) Central Co-operative Banks		
	(ii) Primary agricultural credit societies		
	(iii) Other Societies		
2311817291.85	4. DEPOSITS AND OTHER ACCOUNTS		3587278440.07
2031922679.97	(I) Fixed Deposits	3171355300.78	3367276440.07
1715270301.97	a) Individuals	2684128450.78	
1713270301.97	b) Central Co-op. Banks	2004120430.76	
216650270.00	c) Other Societies	487226850.00	
316652378.00 231394100.07	(II) SAVINGS BANK DEPOSIT	315952810.74	
231393530.07	a) Individuals b) Central Co-op. Banks	315952810.74	
570.00			
570.00 48375511.81	c) Other Societies (III) CURRENT DEPOSIT	00070200 55	
		99970328.55	
34631966.99	a) Individuals	66666123.78	
10740544.00	b) Central Co-op. Banks	22204004.77	
13743544.82	c) Other Societies	33304204.77	
125000.00	IV) MONEY AT CALL AND SHORT NOTICE		
	V) OTHER DEPOSITS		
	5. BORROWINGS		
	(1) From the Reserve Bank of India/State/Central Co-op. Bank		
	a) Short Term Loans, cash credits and overdraft		
	of which secured against		
	A) Government and other approved securities		
	B) Other tangible securities		
	b) Medium Term Loans of which secured against		
	A) Govt and other approved Securities		
	B) Other tangible securities		
	c) Long Term Loans of which secured against		
	A) Govt and other approved securities Other taggible approvities		
	B) Other tangible securities ii) From the State Bank of India		
	a) Short Term Loans, cash credits and overdraft		
	a) Short Term Loans, cash credits and overdraft of which secured against		
	A) Govt and other approved securities Other tappible acquirities		
	B) Other tangible securities b) Modium Term Leans of which accurred against		
	b) Medium Term Loans of which secured against		
	A) Govt and other approved securities B) other tangible securities		
	B) other tangible securities		
	c) Long Term Loans of which secured against		
	A) Govt and other approved securities Other taggible approvities		
	B) Other tangible securities		
	iii) a) short Term Loans Cash credits and overdraft		
	of which secured against		
	A) Govt and other approved securities		

	B) Other tangible securities		
	b) Medium Term Loans of which secured against		
	A) Govt and other approved securities		
	B) Other tangible securities		
	c) Long term Loans of which secured against		
	A) Govt and other approved securities		
	B) Other tangible securities		
	iv) Loans from other sources		
11503572.86	6. BILLS FOR COLLECTION BEING BILLS RECEIVABLE as per contra	5729896.85	5729896.85
	7. BRANCH ADJUSTMENTS		
25270695.00	8. OVERDUE INTEREST RESERVE	26475045.00	26475045.00
132963089.55	9. INTEREST PAYABLE	182602093.00	182602093.00
	10.OTHER LIABILITIES		
	I) Bills payable		
6484602.00	II) Unclaimed dividend	8515254.00	
13667934.82	III) suspense (Adjusting Heads due by)	21096402.72	
191056.00	IV) Sundries	227290.00	
90250.00	VI) Staff Security Deposit	90000.00	29928946.72
	11. PROFIT AND LOSS		
16240157.87	Profit as per last Balance sheet	16240157.87	
	Less appropriation	16240157.87	
	Add Profit of the year brought from the P&L A/c	16820325.32	16820325.32
	12. CONTINGENT LIABILITIES		
	Outstanding liabilities for guarantees issued		
	2) others		
2921389618.98	TOTAL		4303319918.07





Balance Sheet Property & Assets

52690742.50 1. Cash in hand 94562048.81 468969884.05 And with Reserve Bank, State Bank of India, 611068487.85 705630 State Co-op. Bank and Central Co-operative Bank. 611068487.85 705630	536.66
State Co-op. Bank and Central Co-operative Bank.	536.66
1848328.22 2. BALANCE WITH OTHER BANKS 34659	303.68
1848328.22 i) Current Deposit 34659303.68	
ii) Savings Bank Deposit	
iii) Fixed Deposit	
3. MONEY AT CALL AND SHORT NOTICE	
684613952.00 4. INVESTMENTS 1045435	452.00
684609952.00 I) In central and State government securities less depre. 1045431452.00	
III) Shares in Co-op. Institutions other than item	
4000.00 (5) below:- T.D.C.Bank & Other Societies 4000.00	
5. INVESTMENT OUT OF THE PRINCIPAL SUBSIDIARY STATE	
PARTNERSHIP FUND	
In shares of	
i) Central Co-op. Bank	
ii) Primary agricultural credit societies	
iii) Other societies	
1586030688.55 6. ADVANCES 2354788	609.12
I) Short Term Loans, Cash credits, Overdrafts and Bills discounted	
a) Govt and other approved securities	
b) Other tangible securities of the advances,	
amount due from the Individuals Rs.1326116447.91	
of the advances, Amount overdue for Rs.64840104.09	
877867804.90 considered Bad and doubtful of recovery 1326116447.91	
II) Medium Term Loans of which secured against	
a) Govt and other approved securities	
b) Other tangible securities of the Advances,	
amount due from the Individuals Rs.681710321.00	
of the advances amount overdue for Rs.51464749.00	
511902218.50 considered bad and doubtful of recovery 681710321.00	
III) Long Term Loans of which secured against	
(a) Govt and other approved securities	
(b) Other tangible securities of the advaces amount	
due from the Individuals Rs.346961840.21 of the	
advances amount overdue for Rs.6729323.47	
196260665.15 considered Bad and doubtful of recovery 346961840.21	
37796001.00 7. INTEREST RECEIVABLE 46819.	289.00
25093418.00 Of which overdue interest on NPA 26475045.00	
12525306.00 Not Overdue 20344244.00	
11503572.86 8. BILLS RECEIVABLE BEING BILLS FOR COLLECTION as per contra 5729896.85 57298	896.85
9. BRANCH ADJUSTMENTS	

16211450.34	10.PREMISES	27608647.60	
4812638.87	Less dep	6919698.80	20688948.80
25717750.33	11.FURNITURE AND FIXTURES	56116951.20	
21266079.00	Less dep	32104170.24	24012780.96
	12.OTHER ASSETS (to be specified)		
38931316.13	a) Suspence Assets (Adjusting heads due to)	23122392.00	
7323576.13	Less dep	669614.00	22452778.00
12417066.00	b) Interest receivable on investment	27275022.00	
1461283.00	c) Rent receivable	1644874.00	
10529000.00	d) Medical Benefit Scheme	10529000.00	39448896.00
6070878.00	13.NON BANKING ASSETS ACQUIRED IN SATISFACTION		
	OF CLAIMS (Stating modes of valuation)	3653427.00	3653427.00
	14. PROFIT AND LOSS		
2921389618.98	TOTAL		4303319918.07



Profit Appropriation

ITEM	AMOUNT
Reserve fund	7398002.32
Education fund	40000.00
Dividend(10%)	6082389.00
Death fund	100000.00
Building fund	1500000.00
Common good fund	100000.00
Staff welfare fund	500000.00
Professional Education Fund	841016.00
Capital Reserve Fund	258918.00
TOTAL NET PROFIT	1,68,20,325.32



Other Receipts Shown on The Income Side of P & L A/C

Description	Amount
ENTRANCE FEE	10749.00
RENT	160191.00
LAND INCOME & EXPENSES	90.00
LOCKER RENT	499800.00
DISCOUNT RECEIVED ON LIBRARY BOOKS	5510.00
MISCELLANEOUS INCOME	159566.55
A.R.C OTHER CHARGES	129557.00
WRITING FEE	5110.00
TAXI FARE	233648.00
NOTICE CHARGE	74755.00
PRINTING & STATIONERY	4536063.42
SERVICE CHARGE	131601.00
ADVT CHARGES	1368.00
WATER & ELECTRICITY	100506.00
POSTAGE	13801.00
SERVICE TAX	1430338.53
BOOKS & PERIODICALS	5160.00
A.M.C. OF VARIOUS EQUIPMENTS	5000.00
INCOME TAX (BANK)	2065159.00
PROVISION FOR INCOME TAX RELEASED	5000000.00
PROVISION FOR B & D ASSETS RELEASED	8161937.13
PROVISION FOR NPA RELEASED	297318.91
	Total 23027229.54



Other Expenditure Shown on the Expenditure Side of P & L A/C



Description	Amount
T.A.& D.A.	297550.75
BOOKS & PERIODICALS	97760.00
A.R.C OTHER CHARGES	172408.00
MISCELLANEOUS EXPENSES	758390.00
COOLIE & TRANSPORTING	187181.00
SWEEPER ALLOWANCE	348228.00
INCOME TAX PREPARATION FEE	29675.00
FESTIVAL ALLOW.TO SWEEPERS & SEC.GUARDS	42125.00
AMBALLUR BR. STRONG ROOM CONSTRUCTION	30000.00
WRITING FEE	4940.00
TAXI FARE	402584.00
COMMISSION	10936.00
LAND INCOME & EXPENSES	640.00
MISCELLANEOUS INCOME	10889.00
SERVICE CHARGES	853.00
SECURITY GUARDS CONTRACT AMOUNT	857929.00
AFFILIATION FEE	1000.00
LIBRARIAN ALLOWANCE	74000.00
CAR EXPENSES	503809.57
STUDY TOUR	242998.00
SALE OFFICER COST	402960.00
G.B & ELECTION	15317.00
A.M.C. OF VARIOUS EQUIPMENTS	752128.00
INCOME TAX (BANK)	15264702.00
INTERIOR DECORATION CONSULTING FEE	1228849.50
SUBSCRIPTION FEES	33000.00
CASH AWARD TO STUDENTS	88000.00
BRANCH OPENING EXPENSES	683074.65
PROVISION FOR RENT RECEIVABLE CREATED	160191.00
H.O. BUILDING RECOUPMENT FUND CREATED	480000.00
PROVISION FOR PREMIUM PAID ON INVESTMENTS CREATED	1728500.00
PROVISION FOR INCOME TAX CREATED	7500000.00
RESERVE FOR DEPRECIATION ON INVESTMENT CREATED	3502000.00
RESERVE FOR BAD & DOUBTFUL DEBTS & ASSETS CREATED	832350.00
RESERVE FOR OD EXCEEDING LIMIT CREATED	2363706.34
CONTINGENT PROVISION AGAINST STANDARD ASSETS CREATED	3038859.91
PROVISION FOR FUTURE CONTINGENCIES CREATED	3900000.00
Total	46047534.72





Other Assets

Description	Amount
a) SUSPENSE ASSETS (Adjusting Heads Due To):	
ADVANCE A/C	415000.00
K.S.E.B. SECURITY DEPOSIT	233805.00
INSUR. PREMIUM RECEIVABLE [IFFCO-TOKIO]	13488.00
ELECTRICITY OBJECTED	229529.00
TELEPHONE DEPOSIT	8000.00
ADVANCE FRINGE BENEFIT TAX	165000.00
ADVANCE INCOME TAX	2000000.00
VEHICLE (CAR) PURCHASED OBJECTED WITHOUT SANCTION	547866.00
STAFF FESTIVAL ADVANCE	7740.00
CUSTOMER CARE EXECUTIVE ALLOWANCE	600000.00
TECHNICAL SUPPORT EXECUTIVE ALLOWANCE	54000.00
TEMPORARY STAFF ALLOWANCE	178350.00
Total	22452778.00
c) RENT RECEIVABLE:	
BUILDING RENT	1596184.00
LOCKER RENT	48690.00
Total	1644874.00





Description	Amount
II) UNCLAIMED DIVIDEND	8515254.00
III) SUSPENSE (Adjusting Heads Due By):	
EMPLOYEES PROVIDEND FUND	1806232.90
STAFF WELFARE FUND	19440.00
SECURITY DEPOSIT	980853.94
M.O/SUSPENSE ACCOUNT	6277265.18
STAFF L.I.C	102889.60
RECOVERY FROM STAFF	117635.00
PAY ORDER A/C	2696105.10
EARNEST MONEY DEPOSIT	116500.00
NADA BUILDING SECURITY	648000.00
IFFCO-TOKIO INSURANCE	27129.00
ADMINISTRATION FEE	5497574.00
LEGAL FEE	2447192.00
SALE OF FIXED ASSETS WITHOUT SANCTION	203000.00
ADDITIONAL SECURITY DEPOSIT	156586.00
Total	21096402.72
IV) SUNDRIES PAYABLE	227290.00
V) STAFF SECURITY DEPOSITS	90000.00
Grand Total	29928946.72



Details of Reserve Created Doubtful Assets

SI.No.	Description	Amount
1	(ITEM No.VIII (F) OF LIABILITY SIDE OF BALANCE SHEET)	
	Water and Electricity Objected	229529.00
2	Provision for Insurance Premium Receivable	13488.00
3	Customer Care Executive Allowance	600000.00
4	Technical Support Executive Allowance	54000.00
5	Temporary Staff Allowance	178350.00
	Total	1075367.00

BANK'S AUDITORS

- V.K.S.NARAYAN & CO., Chartered Accountants (FRN 002399S)
 V. SAJIT - Partner
 M.No. 204136
- Sri. M.R. Jaya Mohan, B.Com., F.C.A., DISA.
 M/s. Unnikrishnan & Co., Chartered Accountants, Irinjalakuda.
- 3. **Sri. Mohan Mon P. Joseph**Senior Auditor of Co-operative Societies.





V.K.S.NARAYAN & CO., Chartered Accountants

To,
The Share Holders,
THE IRINJALAKUDA TOWN CO-OPERATIVE BANK LTD.,
TANA SOUTH, IRINJALAKUDA, THRISSUR- 680 121.

- We have audited the attached Balance sheet of THE IRINJALAKUDA TOWN CO-OPERATIVE BANK Ltd., TANA SOUTH,
 IRINJALAKUDA, THRISSUR- 680 121 as at 31st March 2012 and also the Profit and Loss Account for the year ended on that date
 annexed thereto. These financial statements are the responsibility of the Bank's management. Our responsibility is to express an
 opinion on these financial statements based on our audit.
- 2. We have conducted our audit in accordance with auditing standards generally accepted in India. Those standards require that we plan and perform the audit to obtain responsible assurance about whether the financial statements are free of material mis-statement. An audit includes examining on a test basis, evidence supporting the amounts and disclosures in the financial statement. An audit also includes assessing the accounting principles used and significant estimates made by management, as well as evaluating the overall financial statement presentation. We believe that our audit provides a reasonable basis for our opinion.
- 3. The Balance sheet and Profit and Loss Account have been drawn up in accordance with the provisions of section 29 of the Banking Regulation Act 1949, relating to Co-operative Banks.
- 4. WE REPORT THAT:
- a) We have obtained all the information and explanations which to the best of our knowledge and belief were necessary for the purpose of our audit and have found them to be satisfactory.
- b) The transactions of the bank which have come to our notice, have been within the powers of the bank.
- c) The details received from the offices and branches of the bank have been found adequate for the purposes of our audit
- 5. In our opinion, the balance sheet and the profit and loss account and cash flow statement dealt with by this report comply with the Accounting Standards referred to in sub section(3c) of Section 211 of the Companies Act,1956

- 6. We further report that:
- i. In our opinion, proper books of accounts as required by Law have been kept by the Bank, so far as it appears from our examination of those books and proper returns adequate for the purpose of our audit have been received from the branches visited by us..
- ii. The Balance sheet and Profit and Loss account referred to in this report are in agreement with the books of accounts and the returns.
- 7. In our opinion and to the best of our information and according to the explanation given to us the said accounts give the information required by the Banking Regulation Act 1949, in the manner so required and give a true and fair view in conformity with the accounting principles generally accepted in India
- a) In the case of Balance sheet of the state of affairs of the Bank as at 31st March 2012
- b) In the case of Profit and loss account of the Profit of the Bank for the year ended on that date
- c) In the case of the Cash flow statement, of Cash Flows for the year ended on that date.

Place: THRISSUR Date: 20-09-2012

For V.K.S.NARAYAN & CO.,

Chartered Accountants (FRN 002399S)

-Sdfor V.K.S.NARAYAN & CO., (FRN 002399S) V.SAJIT - Partner M.No. 204136



The Irinjalakuda Town Co-operative Bank Ltd was incorporated on 16th February 1918 as a Co-operative Society. The Society operates as a Bank under RBI License No: UBDKER 0006 P. ITCB is governed by the Banking Regulation Act 1949 and other applicable Acts/Regulations.

1. Basis of Accounting

The accounts are prepared on accrual basis under the historical cost convention and conforms to statutory provisions, practices prevailing in the Banking Industries and guidelines issued by the Reserve Bank of India for Banks.

The preparation of Financial statements requires the management to make estimates and assumptions in reported amount of assets and liabilities (including contingent liabilities) as of that date of the financial statement and the reported income and expenses during this period. Management believes that the estimates and assumptions used in the preparation of the financial statement are prudent and reasonable. Actual results could differ from these estimates.

2. Revenue recognition

- (a) Interest income is recognized on accrual basis except in the case of Non-performing Assets where it is recognised upon realization as per RBI guidelines.
- (b) Dividends on Investments are accounted on cash basis at the time of actual receipt.
- (c) The Bank holds an excess provision for Non-performing Assets to the tune of Rs 106.67 lakhs
- (d) Profit on sale of Non-banking asset amounting to Rs 2.59 lakhs has been appropriated to Capital reserve.
- (e) Audit cost to external auditors includes Rs 50,884/- relating to the financial year 2012-13 and Rs 501093/- relating to the financial years 2009-10 and 2010-11. Audit cost for the year not provided for amounts to Rs 2,60,563/-.
- (f) Sales officer cost includes Rs 49,647 relating to the financial year 2010-11 and Rs 87,402/- relating to the financial year 2012-13.

3. Investments

Investments in approved Central and State Government Securities are carried at their acquisition cost and any diminution, other than temporary, in the value of such securities is provided for. Investments are classified under Held to Maturity Rs. 7,230.57 lakhs and Available for sale Rs 3223.74 lakhs. Premium paid on purchase of securities classified under Held to Maturity is amortised over the remaining period of maturity of the securities.

4. Advances

- (a). Advances are classified into standard, sub-standard, doubtful and loss asset in accordance with the Reserve Bank of India quidelines.
- (b). Provision for non performing advances is made in accordance with the Reserve bank of India guidelines. In addition, the bank adopts an approach to provisioning that is based on past experience, evaluation of securities and other related factors.
- (c). In accordance with the Reserve Bank of India guidelines, the bank creates general provisions in respect of standard assets at the rate of 0.4%.

5. Fixed Assets

- (a). The fixed assets are stated at historical cost less accumulated depreciation
- (b). There has not been any revaluation of fixed assets.
- (c). Depreciation is charged over the estimated useful life of an asset at rates prescribed in the various circulars issued by the Registrar of Co-operative Society.

6. Transactions involving foreign exchange: NIL

7. Employee Benefits:

- (a) Provident Fund: Eligible employees are covered under a defined contribution plan. The contribution made by the Bank to the Employees Provident Fund Account is charged to Profit and Loss Account.
- (b) Pension Fund: There is no separate Pension Fund.
- (c) Gratuity: Eligible employees are covered under the Group Gratuity Life Assurance Scheme of Life Insurance Corporation of India and the premium paid to LIC is charged to Profit and Loss Account.
- (d) Compensation for absence on Privilege/Sick/ Casual leave: The employees of the Bank are entitled to compensated absence on account of privilege/sick/casual leave as per leave rules. No provision is made on this account.

8. Segment Reporting:

Business segments have been identified and reported taking into account, the target customer profile, the nature of the products and services, the differing risks and returns, the organization structure, the internal business reporting system and guidelines issued by RBI vide notification dated April 18th ,2007.

9. Earnings per share:

The Bank reports the Basic Earning per share in accordance with Accounting Standard 20. Basic EPS has been computed by dividing Net profit for the year by number of equity shares outstanding at the end of the year. As there are no potential Equity shares, diluted EPS has not been computed.

10. Taxes on income:

Income tax expenses comprise current tax and deferred tax. Provision for Current tax is made after taking into account the benefits admissible under the provisions of the Income Tax Act 1961. Deferred tax assets and liabilities are not recognized in the Profit and Loss Account of the Bank.

11. Impairment of Assets:

The Bank assesses at each Balance sheet date whether there is any indication of any asset being impaired. Impairment loss, if any is provided in the Profit and Loss. Account to the extent the carrying amount of assets exceeds their realisable value

12. Accounting for provisions, contigent liabilities and contingent assets:

There are no contingent liabilities and assets.

13. Net Profit:

Net profit is arrived at after provisions for contingencies, which include provisions for;

- (a) Depreciation on investments
- (b) Standard assets and non-performing advances and investments
- (c) Taxation in accordance with statutory requirements.

Place: THRISSUR Date: 20-09-2012

For V.K.S.NARAYAN & CO.,

Chartered Accountants (FRN 002399S)

-Sd-

for V.K.S.NARAYAN & CO., (FRN 002399S) V.SAJIT - Partner M.No. 204136



'Notes on accounts' to the Balance sheet

f) Profit per employee

SI.No:	Description		
i)	Capital to Risk Asset Ratio as on 31.03.2012		9.67%
ii)	Movement of CRAR (i.e.CRAR as on Balance Sheet		
	date for current year 31.03.2012)		9.67%
	CRAR as on 31.03.2011		11.64%
iii)	Investments:		
	a) Face value of Investments		9994.04 lakhs
	b) Book value of Investments		10454.31 lakhs
	c) Market value of Investments		9907.30 lakhs
iv)	Advances against real estate- construction business,h	ousing	NIL
v)	Advances against Shares & Debentures		NIL
vi)	Advances to directors, their relatives, companies/firms	in which they are interested	
	a) Fund- based		NIL
	b) Non-fund based (Guarantee,L/C etc)		NIL
vii)	Cost of Deposits		
	Average cost of deposits		9.01%
viii)	NPAS:		
	a) Gross NPAs (31.03.2012)		1250.42 lakhs (5.31%)
	b) Net NPAs		0.00 lakhs(0.00%)
ix)	Movement in NPAs	31.03.2012	31.03.2011
	a) Gross NPAs	1250.42 lakhs(5.31%)	1159.99 lakhs(7.31%)
	b) Net NPAs	0.00 lakhs (0.00%)	0.00 lakhs(0.00%)
x)	Profitability:		
	a) Interest income as a percentage of working fund		8.20%
	b)Non-interest income as a percentage of working fund		0.55%
	c)Operational profit as a percentage of working fund		0.64%
	d) Return on Assets		0.39%
	e)Business(Deposits+Advances) per employee		683.00 lakhs
	f) Drafit ner angeleves		1 00 laliba

1.93 lakhs

xi)	Dravisian towards	· NDAc Danraciation in	Investment as on 31.03.2012
XII	Provision towards	3 INFAS.DEDIECIALIOII III	IIIVESIIIEIII as OII 31.03.2012

Provision towards NPAs	1357.09 lakhs
Depreciation in Investments	487.04 lakhs

xii) Movement in provision 31.03.2012 31.03.2011

a) NPAs	1357.09 lakhs	1336.42 lakhs
b) Depreciation on Investment	487.04 lakhs	452.02 lakhs
c) Standard Assets	89.19 lakhs	58.80 lakhs

xiii) Foreign currency Assets & Liabilities (if applicable)

a) Assets	NIL
b) Liabilities	NIL
c) NRE Fixed Deposits	NIL
d) Savings Bank	NIL

xiv) Payment of Insurance premium to the Deposit Insurance and Credit Guarantee Corporation

a) Amount paid	25.35 lakhs
b) Balance to be paid	NIL

xv) Details of Assets sold during the year to SC/RC for Assets reconstruction

NIL

xvi) Non SLR Investments

Shares with other Co-operative Institution 0.04 lakhs

xvii) Non performing non SLR Investments

NIL

Place: THRISSUR Date: 20-09-2012

For V.K.S.NARAYAN & CO.,

Chartered Accountants (FRN 002399S)

-Sd-

for V.K.S.NARAYAN & CO., (FRN 002399S)

V.SAJIT - Partner M.No. 204136



Budget Estimate for 2013-2014

Receipts	Amount	Payments	Amount
Interest from Advances	136,50,00,000.00	Miscellaneous (Tea, Coffee)	11,00,000.00
Interest on Investments	45,55,71,000.00	Water & Electricity	75,00,000.00
Entrance Fee	10,00,000.00	Repair	10,00,000.00
Writing Fee	6,00,000.00	Coolie & Transporting	3,00,000.00
Legal Fee	30,00,000.00	Chairman/Vice Chairman Honorarium	1,50,000.00
Administration Fee	50,00,000.00	Study Tour	5,00,000.00
Notice Charge (Postage)	20,00,000.00	P.C.R.	25,00,000.00
Taxi Fare	15,00,000.00	T.A. & D.A.	5,00,000.00
Stationery Charge	65,00,000.00	Newspapers/Weekly	5,00,000.00
Locker Rent	20,00,000.00	Taxes	2,00,000.00
Commission	70,00,000.00	Income Tax	250,00,000.00
Total	184,91,71,000.00	Property Expense	8,00,000.00
Payments	Amount	Opening of Branches	18,00,000.00
Interest on Deposits	146,25,00,000.00	General Insurance	85,00,000.00
Interest Subsidy	100,00,000.00	Sale Officer Cost	10,00,000.00
Salary and other expenditures	15,00,00,000.00	Deposit Mobilisation	3,00,000.00
Ex-gratia/Bonus	25,00,000.00	AMC (Machines)	30,00,000.00
Contingent Charges	20,00,000.00	General Body/Election	5,00,000.00
Daily Wages	10,00,000.00	Co-op. Week Celebration	2,00,000.00
Writing Fee	1,00,000.00	Cash Award	3,00,000.00
Legal Fee	10,00,000.00	Staff Selection	5,00,000.00
Administration Fee	15,00,000.00	Clearing House	2,00,000.00
Committee Sitting Fee	6,00,000.00	Delegation Fee	80,000.00
Audit Fee	25,00,000.00	Interest on Bank Loans	3,00,000.00
Labour Registration Fee	15,000.00	Postage, Notice Charge	5,00,000.00
Affiliation Fee	30,000.00	Staff Training	15,00,000.00
Telephone Charge	20,00,000.00	Donation	2,00,000.00
Taxi Fare	10,00,000.00	Reserve for Depreciation,	
Car Repair/Fuel	15,00,000.00	Doubtful Assets/loans	6,50,00,000.00
Printing & Stationery	45,00,000.00		
Branch building Rent	75,00,000.00		
Locker Rent	10,000.00	Total	178,33,85,000.00
Commission	2,00,000.00	Expected Profit	657,86,000.00
Advertisement	90,00,000.00	Grand Total	184,91,71,000.00





ബൈലോ ഭേദഗതികൾ

നിലവിലുള്ളത്

3. പ്രവർത്തന പരിധി

ബാങ്കിന്റെ പ്രവർത്തനം മുകുന്ദപുരം താലൂക്കിലെ അതിരപ്പിള്ളി പഞ്ചായത്ത് പ്രദേശം ഒഴികെയുള്ള ഇരിങ്ങാലക്കുട, ചാലക്കുടി എന്നീ മുനിസിപ്പൽ പ്രദേശ ങ്ങളിലും കാറളം, കാട്ടൂർ, മുരിയാട്, പറപ്പൂക്കര, പൊറ ത്തിശ്ശേരി, പടിയൂർ, പൂമംഗലം, പുത്തൻചിറ, വെള്ളാങ്കല്ലൂർ, വേളുക്കര, കാടുകുറ്റി, കോടശ്ശേരി, കൊരട്ടി, മേലൂർ, പരിയാരം, ആളൂർ, അന്നമനട, കുഴൂർ, മാള, കൊടകര, മറ്റത്തൂർ, അളഗപ്പനഗർ, നെന്മണിക്കര, പുതുക്കാട്ട്, തൃക്കൂർ, വരന്തരപ്പിള്ളി എന്നീ പഞ്ചായത്ത് പ്രദേശങ്ങളിലും വ്യാപിച്ചിരിക്കുന്നതാണ്. വ്യാപകമണ്ഡലത്തിൽ മാറ്റങ്ങൾ വരുത്തുന്നതിന് റിസർവ്വ് ബാങ്കിന്റെയും സഹകരണ സംഘം രജിസ്ട്രാറുടേയും മുൻ കൂട്ടിയുള്ള രേഖാമൂലമായ അനുമതി ആവശ്യമാണ്.

ഭേദഗതി

3. പ്രവർത്തന പരിധി

ബാങ്കിന്റെ പ്രവർത്തനം തൃശൂർ ജില്ല മുഴുവൻ വ്യാപി ച്ചിരിക്കുന്നതാണ്. വ്യാപകമണ്ഡലത്തിൽ മാറ്റങ്ങർ വരുത്തുന്നതിന് റിസർവ്വ് ബാങ്കിന്റെയും സഹകരണ സംഘം രജിസ്ട്രാറുടേയും മുൻകൂട്ടിയുള്ള രേഖാ മൂലമായ അനുമതി ആവശ്യമാണ്.

8. ഓഹരികൾ

ബാങ്കിന്റെഓഹരി മൂലധനം,നിയമാവലിയും സഹകരണ നിയമവും അനുസരിച്ച് അർഹതയുള്ളവരിൽ നിന്നും ഓഹരി ഒന്നിന് 100ക. പ്രകാരം 10 ലക്ഷം 'എ' ക്ലാസ്സ് ഓഹരികളുടെ 10 കോടി രൂപയും ബാങ്കുമായി വ്യാപാരബ ന്ധത്തിലേർപ്പെടുന്ന വൃക്തികളിൽ/സ്ഥാപനങ്ങളിൽ നിന്ന് ഓഹരി ഒന്നിന് 5 ക. പ്രകാരമുള്ള 10 ലക്ഷം 'ബി' ക്ലാസ്സ് ഓഹരികളുടെ 50 ലക്ഷം രൂപയും കേന്ദ്ര സംസ്ഥാന ഗവൺമെന്റുകൾ,കേന്ദ്രസംസ്ഥാന സഹക രണ സ്ഥാപനങ്ങൾ എന്നിവയിൽ നിന്ന് ഓഹരി ഒന്നിന് 1000 ക. പ്രകാരം പതിനായിരം 'സി' ക്ലാസ്സ് ഓഹരികളുടെ 1 കോടി രൂപയും കൂടി മൊത്തം 11.5 കോടി രൂപ ആയിരി ക്കുന്നതാണ്.

8. ഓഹരികൾ

ബാങ്കിന്റെ ഓഹരി മൂലധനം,നിയമാവലിയും സഹകരണ നിയമവും അനുസരിച്ച് അർഹതയുള്ളവരിൽ നിന്നും ഓഹരി ഒന്നിന് 100ക. പ്രകാരം 100 ലക്ഷം 'എ' ക്ലാസ്സ് ഓഹരികളുടെ 100 കോടി രൂപയും ബാങ്കുമായി വ്യാപാരബ ന്ധത്തിലേർപ്പെടുന്ന വൃക്തികളിൽ/സ്ഥാപനങ്ങളിൽ നിന്ന് ഓഹരി ഒന്നിന് 10 ക. പ്രകാരമുള്ള 40 ലക്ഷം 'ബി' ക്ലാസ്സ് ഓഹരികളുടെ 4 കോടി രൂപയും കേന്ദ്ര സംസ്ഥാന ഗവൺമെന്റുകൾ, കേന്ദ്രസംസ്ഥാന സഹകരണ സ്ഥാപനങ്ങൾ എന്നിവയിൽ നിന്ന് ഓഹരി ഒന്നിന് 1000 ക. പ്രകാരം പതിനായിരം 'സി' ക്ലാസ്സ് ഓഹരികളുടെ 1 കോടി രൂപയും കൂടി മൊത്തം 105 കോടി രൂപ ആയിരിക്കുന്നതാണ്.





ഔദ്യോഗിക പ്രമേയം

കേരള സഹകരണ വികസന ക്ഷേമനിധി ബോർഡ് നടപ്പാക്കിയ കേരള സഹകരണ കടാശ്വാസ പദ്ധതി/ സഹകരണ റിസ്ക് ഫണ്ട് പദ്ധതി –2008 ൽ ബാങ്ക് അംഗമാകുന്നതിന് മുൻപ് മരണപ്പെട്ട വായ്പക്കാർ, വായ്പ എടുത്തശേഷം മാരകമായ രോഗങ്ങൾ പിടിപെട്ട് വായ്പ തിരിച്ചടക്കുവാൻ കഴിയാതെ നിതൃദുരിതം അനുഭവിക്കുന്നവർ,എന്നിവരുടെ വായ്പാസംഖ്യയും പലിശയും മറ്റു ചിലവുകളും ഇളവ് ചെയ്തുകൊടുക്കുന്ന കാര്യത്തിൽ യുക്തമായ തീരുമാനം യഥാസമയം കൈകൊള്ളുന്നതിന് ബാങ്ക് ഭരണസമിതിയെ അധികാരപ്പെടുത്തുന്നു.





അജണ്ട 9 പ്രകരം പൊതുയോഗ അംഗീകാരത്തിന് സമർപ്പിക്കുന്നത്

2011–12 സാമ്പത്തിക വർഷത്തിൽ ഓഡിറ്റിൽ അംഗീകരിക്കാത്തതും, 2008–09, 2010–11 വർഷങ്ങളിൽ ഓഡിറ്റിൽ അംഗീകരിക്കാത്തതും പൊതുയോഗാംഗീകാരത്തിന് സമർപ്പിക്കുവാൻ വിട്ടുപോയതുമായ താഴെ പറയുന്ന ചെലവുകൾ ബാങ്ക് ഭരണ സമിതിയുടെ വിശദീകരണം കണക്കിലെടുത്ത് അംഗീകരിക്കുന്നതിന് ബഹുമാനപ്പെട്ട തൃശ്ശൂർ സഹകരണ സംഘം ജോയിന്റ് രജിസ്ട്രാറോട് അപേക്ഷിക്കുന്നതിന് തീരുമാനിക്കൽ.

SI. No.	ITEM	YEAR	AMOUNT
1.	Customer Care Executive Allowance	2011-12	6,00,000.00
2.	Technical Support Executive Allowance	2011-12	54,000.00
3.	Temporary Staff Allowance	2011-12	1,78,350.00
4.	Vehicle	2010-11	14,69,347.00
5.	Sale of Fixed Assets without Sanction	2008-09	1,81,000.00
6.	Sale of Fixed Assets without Sanction	2011-12	22,000.00

Better Banking Milestones...

Main Branch ATM Inauguration







ITC Bank Koratty Branch Inauguration







ITC Bank Karuvannur Branch Inauguration








ITC Bank Kattoor Branch Inauguration











Head Office: Tana South, Irinjalakuda. Pin-680121
Phone: 0480-2827279, 2822889, Email: ho@itcbank.com

BRANCHES

MAIN - IRINJALAKUDA Ph: 0480 - 2827279 ■ NADA - IRINJALAKUDA Ph: 0480 - 2822979 ■ THALOREPh: 0487 - 2352966 ■ MALA Ph: 0480 - 2695179
CHALAKUDY Ph: 0480 - 2705579 ■ KODAKARA Ph: 0480 - 2723979 ■ AMBALLOOR Ph: 0480 - 2750080 ■ VELLANGALLOOR Ph: 0480 - 2860129
KORATTY Ph: 0480 - 2735379 ■ KARUVANNUR Ph: 0480 - 2886279 ■ KATTOOR Ph: 0480 - 2870779